

# Software con licencia

Disponible para



## Descripción















¿Quieres saber para qué se utiliza cada uno, cómo instalarlo y si tienes o no acceso? Haz clic sobre cualquiera de ellos y te contaremos además qué tienes que tener en cuenta para que funcione correctamente.

Recuerda que también tienes disponible los escritorios virtuales  <https://eva.usal.es> para poder hacer las prácticas de clase desde casa

## Software disponible

Consulta la disposición en cada caso.



## Contenido relacionado

- [Instalar ChemDraw para PDI y Estudiantes](#)
- [ChemDraw](#)
- [Microsoft USAL](#)
- [Antivirus ESET](#)
- [Microsoft Office 365](#)