

Limpiar caché de java para FORMS

Problema

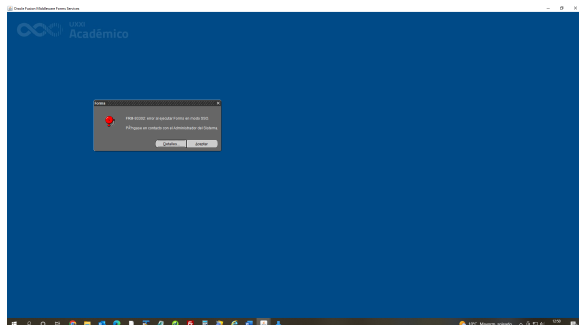
1. Si al entrar en FORMS sale este error: **ORA-93302 Error al ejecutar Forms en modo SSO.**
2. Si al entrar en FORMS sale este error: **FRM_92160 Error fatal: La versión del cliente Web es demasiado antigua.**

¿Aún necesitas ayuda?



SOLUCIÓN 1:

Si al entrar en FORMS sale este error: **ORA-93302 Error al ejecutar Forms en modo SSO.**

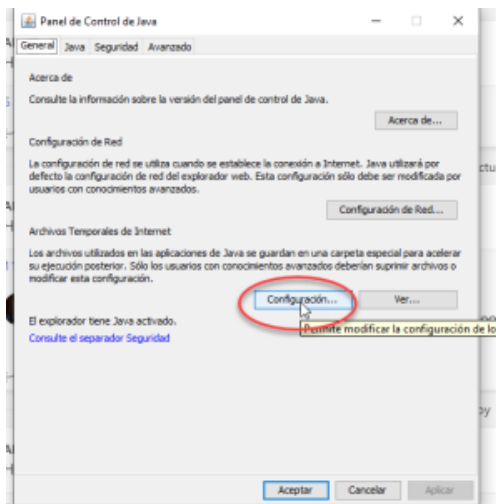


Solución

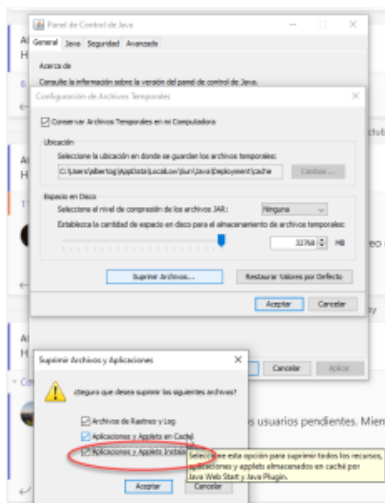
En el buscador de windows, se busca java (se elige **configurar java**) como la figura que adjunto:



Debemos de ir a **Configurar Java>Configuración**



Desde la de pantalla que aparece debemos suprimir los archivos y marcar todos los ticks.

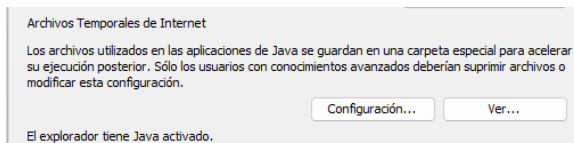


Guardamos y debemos poder estar correctamente,

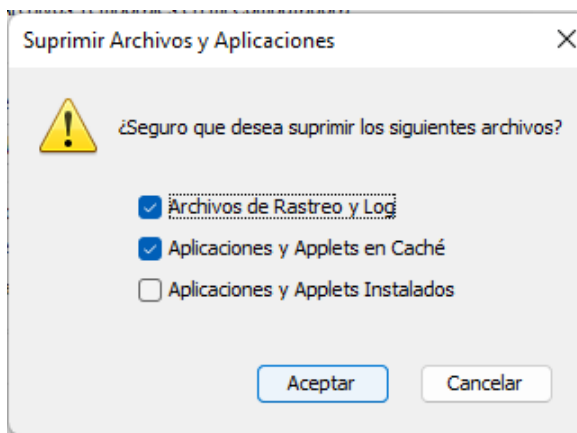
SOLUCIÓN 2:

En el buscador de windows, se busca java (se elige **Panel de control**)
2.Ir al **panel de control > Programas > JAVA**

En archivos temporales > Configuración



En configuración > suprimir archivos



Contenido relacionado

- [Verificación en dos pasos con tu cuenta de GOOGLE](#)
- [Problemas de acceso IdUSAL: Borrar archivos temporales del navegador](#)
- [Limpiar caché de java para FORMS](#)
- [Olvidé la contraseña](#)
- [No he recibido el correo con las credenciales](#)